

## Anleitung IServ für Schülerinnen und Schüler der Carl-Orff-Schule

### 1. Anmelden:

Als Erstes musst du folgende Seite aufrufen:

**<https://cos-hamm.de>**

Dort musst du dann deinen **Account**, also deinen Benutzernamen und bei der ersten Anmeldung dein vorläufiges **Passwort** (sechsstellige Zahl) eingeben.

Beides teilt dir Deine Klassenlehrerin mit.

IServ-Anmeldung

Account

Passwort

Anmelden

☐ Angemeldet bleiben

IServ

Wahlweise kann der Zugriff (auf Smartphone oder Tablet) auch über die IServ App erfolgen.

Infos hierzu findet man unter: <https://iserv.eu/downloads/app/>

Dort bei „Server“ folgendes eintragen:

[vorname.nachname@cos-hamm.de](mailto:vorname.nachname@cos-hamm.de)

also z.B. [max.mustermann@cos-hamm.de](mailto:max.mustermann@cos-hamm.de) oder, wenn du mehrere Vornamen hast,

auch z.B. [lisa.marie.mustermann@cos-hamm.de](mailto:lisa.marie.mustermann@cos-hamm.de)

Auch hier gilt dasselbe Passwort wie oben beschrieben.

Geschafft? Sehr gut! Weiter geht's.



## 2. Überblick



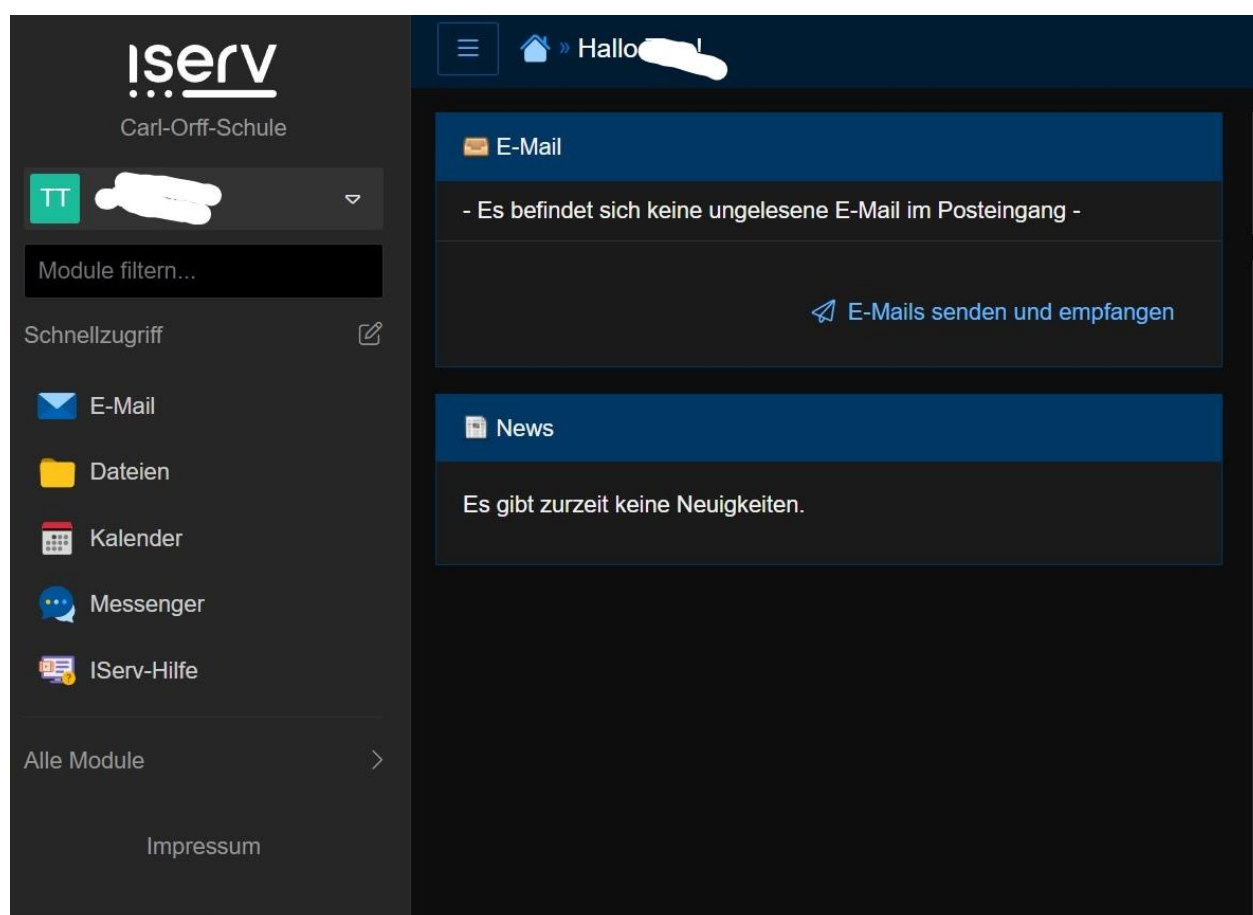
Jetzt sieht man das Startfenster mit allen wichtigen Informationen.

Auf der linken Seite findet man das Menü, einmal nur wenige Punkte im Schnellzugriff und darunter alle Module.

In der Mitte befindet sich das Hauptfenster, in dem das jeweils ausgewählte Modul angezeigt wird.

Oben links ist der persönliche Bereich.

Im Navigationsbereich erkennt man, wo man sich gerade befindet und es erscheinen hier teilweise Untermenüs.








### 3. Passwort ändern

Im persönlichen Bereich sollte jetzt das **Passwort geändert** werden. Klicke dafür auf deinen Namen, dann auf „Einstellungen“ und anschließend im oberen Navigationsbereich auf „Passwort“.

**Dort bitte schnell das Passwort ändern.**


 Passwort ändern

Das Passwort darf Groß- und Kleinbuchstaben sowie Ziffern und Zeichen enthalten. Umlaute sind nicht erlaubt. Aus Sicherheitsgründen sollten Sie Ihr Passwort niemals weitergeben und regelmäßig ändern.  
Tipp: Je komplexer Ihr Passwort ist, desto kürzer darf es sein.

**Altes Passwort \***

**Neues Passwort \***

**Passwort wiederholen \***

 OK

